


What do you want to have for lunch?

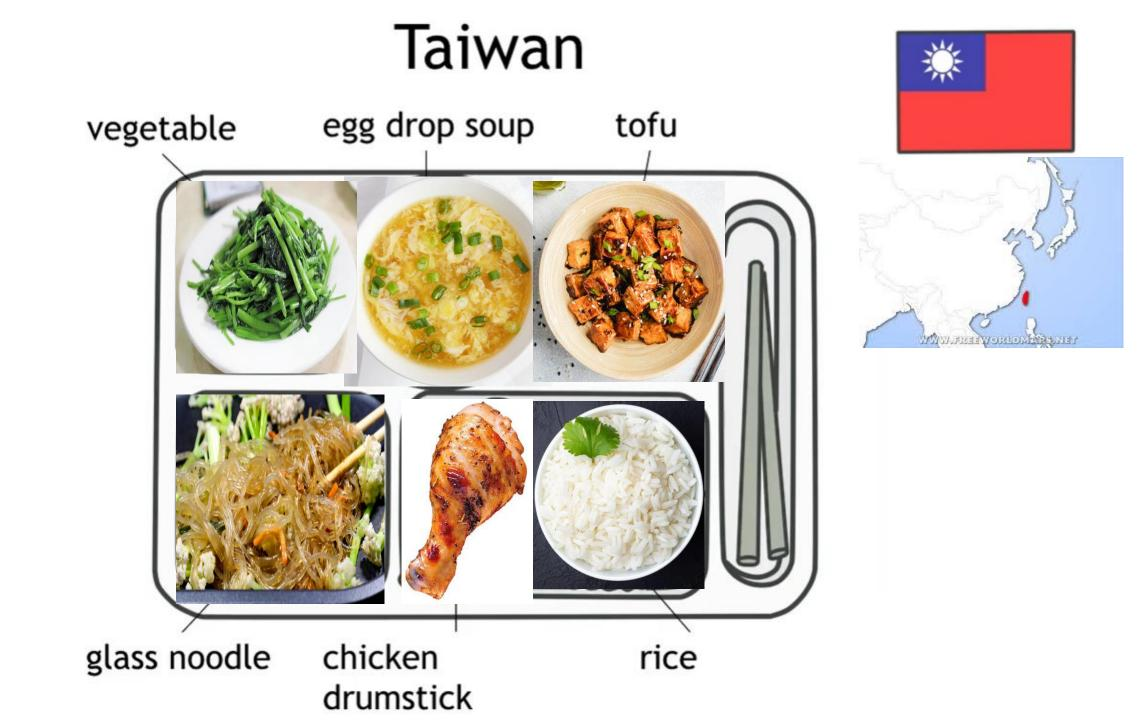







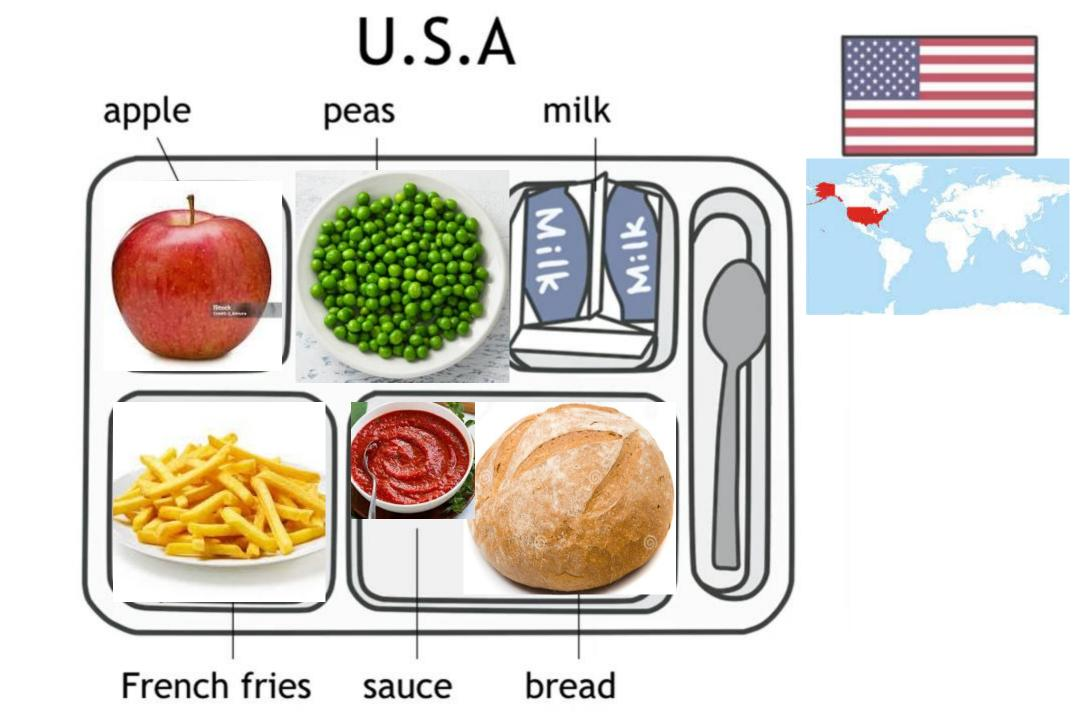
School Lunch Around The World

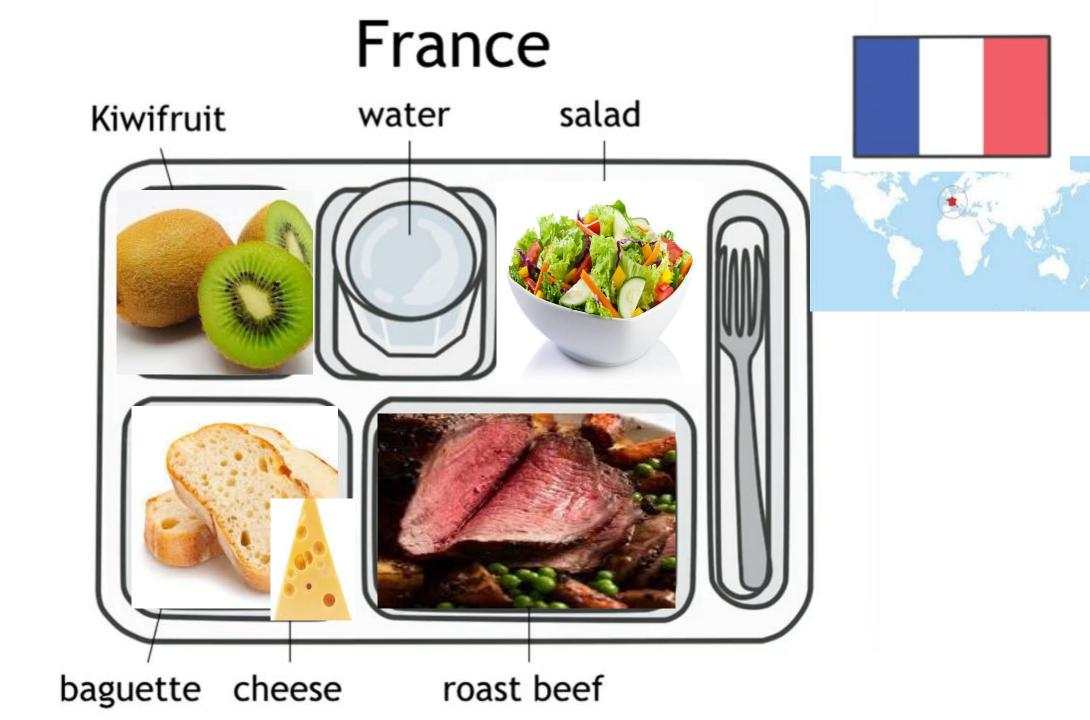












More Food For Lunch




From: https://wordwall.net/resource/54548824/school-lunches-around-the-world

Practice: What's in the Bento Box?



From: https://wordwall.net/resource/4779415/english/ lunches-around-the-world



112學年度彰化縣東山國小教師專業發展實踐方案

表2-1、觀察紀錄表

	回饋人員。 (認證教師)。	曹育溱。	主要	任教科目。	英語₽	¢	
授課教師。		<u>賴玉婉</u> ↔	主要	任教科目。	世界彈性英語。	¢.	
教學單元。		School·Lunch· Around·the·World~	教學節次。		共 <u>1</u> 節。 本次教學為第 <u>1</u> 節。	¢,	
教學觀察/公開授課 日期及時間。		113年5月21日。 <u>9:30·</u> 至 <u>·10:10</u>		地點↔	六年甲班教室。	ц.	
層面。	指	指標與檢核重點。		事實摘要敘述。 (可包含教師教學行為、學生學習表現、 師生互動與學生同儕互動之情形)。		с»	
	A-2掌握教材內容,實施教學活動,促進學生學習。。						
	A-2-1有效連結學生 與維持學生學習動權	的 <u>新舊知能</u> 或生活經驗 幾。↓	(請文字敘述,至少條列三項具體事實摘要並對應三個檢核重點)		¢		
	A-2-2·清晰呈現教 念、原則或技能。→	材內容,協助學生習得重	A-2-1老師應用課室英文,點名兼分組, A-2-3若有同學不理解字句,看下一位同 學接收指令後的動作,即可理解該課室英 文內容。↓		¢		
	A-2-3·提供適當的約 習內容。→	練習或活動,以理解或素			¢		
A-2-4 完成每個學習活動後,適時歸納或總結學 A-2-2簡報呈現圖片,詢問同學: 習重點。。 哪些食物並以英語舉手回答。。						¢	

A۳	A-3運用適切教學策略與溝通技巧,幫助學生學習。。					
課程設計與教學	論或實作。↩	 (請文字敘述,至少條列二項具體事實摘要並對應二個檢核重點)↔ A-3-1展現其他國家不同營養午餐內容,讓同學們說出與平常吃食不同之處。↔ A-3-3採小組計分制,舉手守候老師點名再回答的同學,可為小組獲得積分。↔ ↔ 				
	A-3-2·教學活動中融入學習策略的指導。→					
	A-3-3·運用口語、非口語、教室走動等溝通技 巧,幫助學生學習。。					
	A-4運用多元評量方式評估學生能力,提供學習回饋並調整教學。。					
	A-4-1運用多元評量方式,評估學生學習成效。↔	(請文字敘述,至少條列二項具體事實摘 要並對應二個檢核重點)↓				
	A-4-2·分析評量結果,適時提供學生適切的學習 回饋。↔	A-4-1·運用口頭評量及學習單讓學生口說 表達及寫出心中想吃的午餐菜色。↓	¢			
	A-4-3根據評量結果,調整教學。。	A-4-2·運用 Wordwall· <u>線上互動式</u> 評量立即 給予學生回饋所學的單字。。				
	A-4-4·運用評量結果,規劃實施充實或 <u>補強性課</u> <u>程</u> 。(選用)。		¢			